平成 25 年 12 月 6 日

双葉町住民意向調査 調査結果（速報版）

復興庁
福島県
双葉町

調査の概要

1. 調査対象：世帯の代表者（3,394 世帯）
2. 調査時期：平成 25 年 10 月 10 日～10 月 24 日
3. 調査方法：郵送配布、郵送回収
4. 回答者数：1,731 世帯（回収率 51.0%）

基本属性（年代）

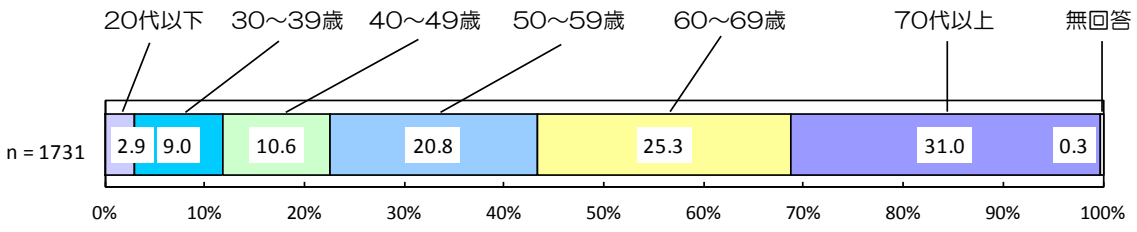

注：「n」とは、質問に対する回答者数で、100%が何世帯の回答に相当するかを示すものである（次ページ以降同じ）。

避難状況

避難先自治体（問７）

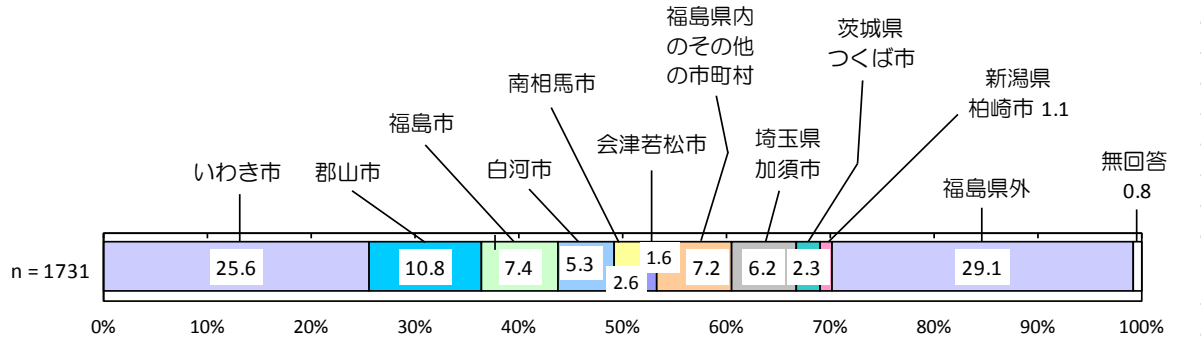

現在の住居形態（問９）

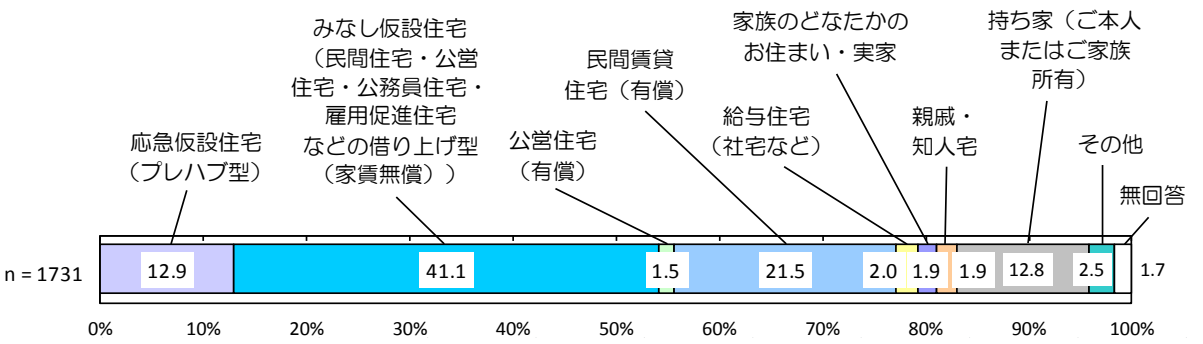

自動車の保有状況（問 10）・ペットの飼育状況（問 11）

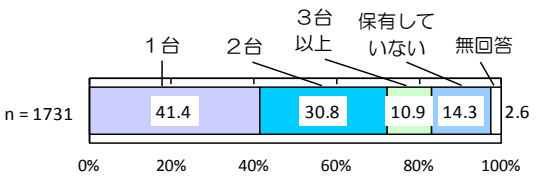

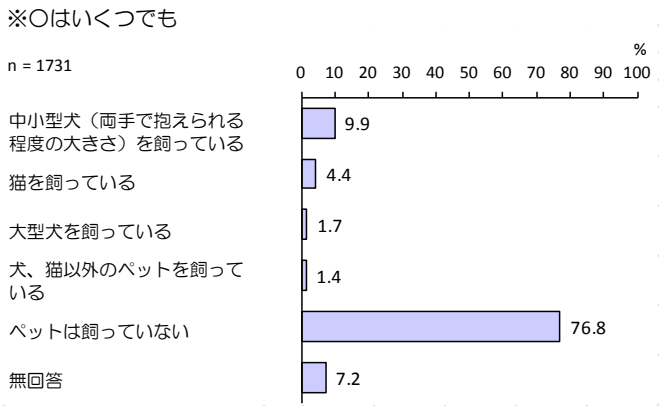

職　種（問５(1)・問２(1)）

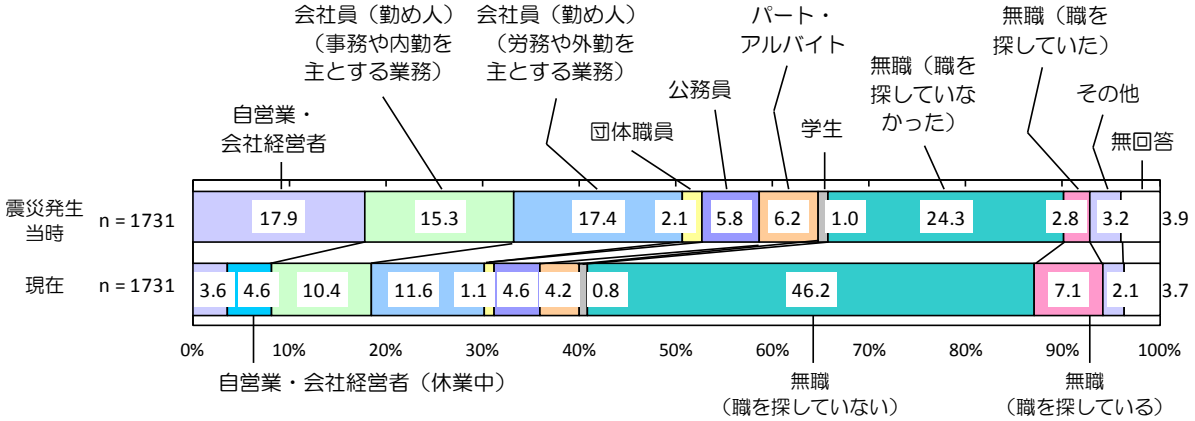

※震災発生当時には「自営業・会社経営者（休業中）」の選択肢はありません。

現在の世帯構成（問８(1)）

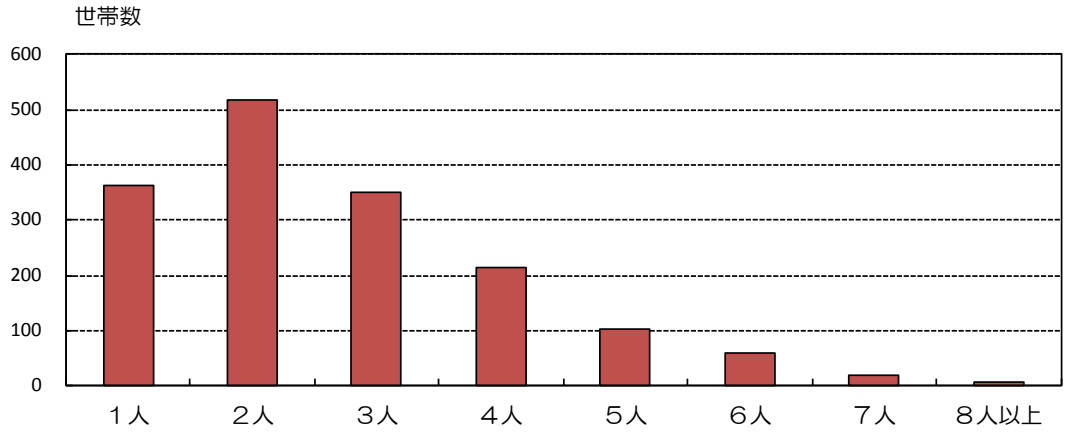

世帯の分散状況（問８(2)）

※震災発生当時、世帯主だった方のみ（問４）

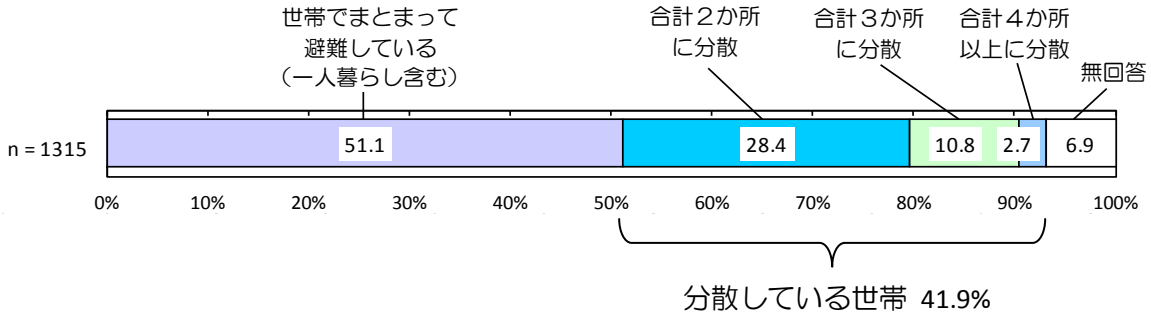

被害の状況

震災発生当時の住宅（問６）

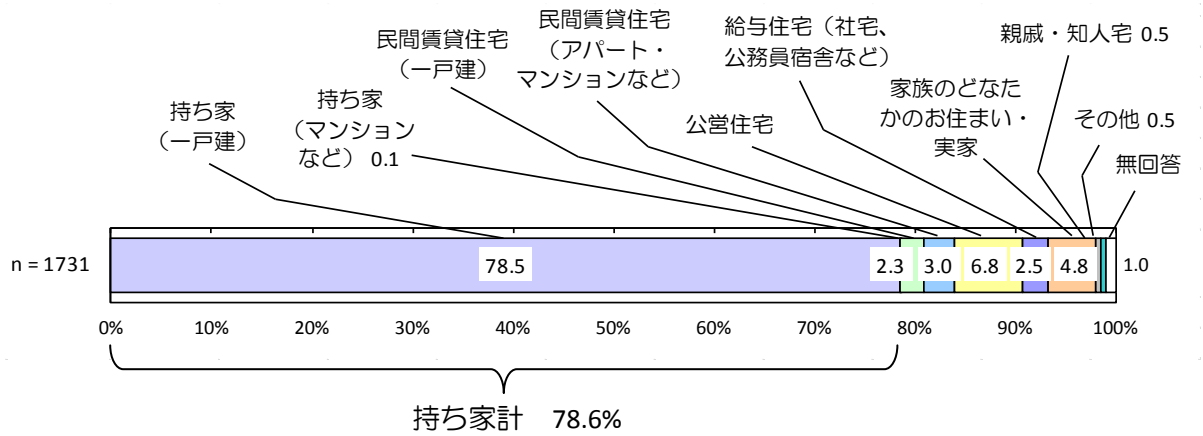

現在の住宅の状況（問 6-1）

※問６で「持ち家（一戸建）」「持ち家（マンションなど）」と回答した方のみ



住宅の被害や劣化の状況（問 6-2）

※○はいくつでも
※問 6-1 で「解体せざるを得ないほどの被害、劣化等がみられる」「修理すれば住める状況である」と回答した方のみ

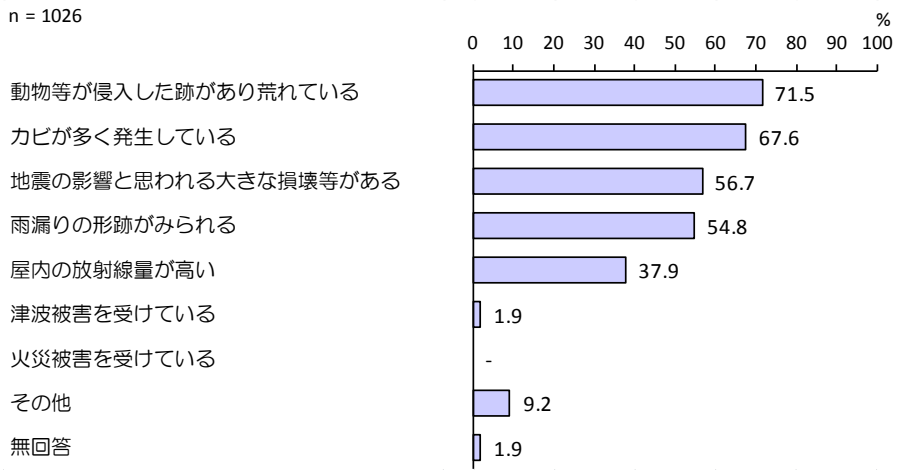

復興公営住宅について

入居希望状況（問 12）

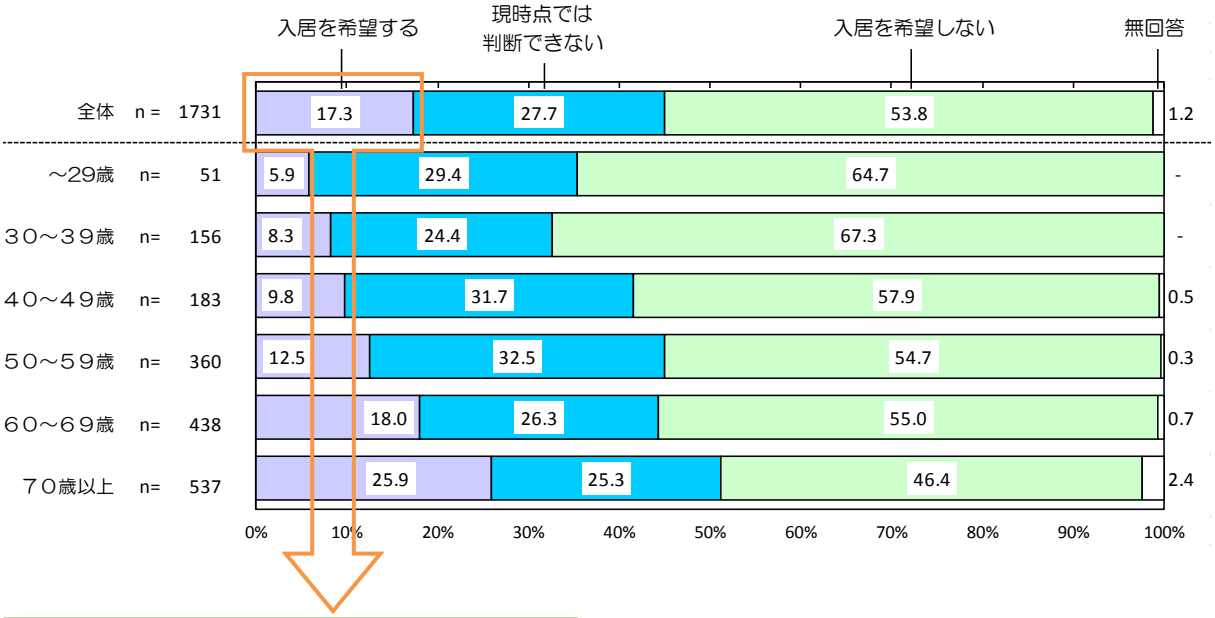

最も希望する自治体（問 12-3(1)・(4)）

※問 12 で「入居を希望する」と回答した方のみ

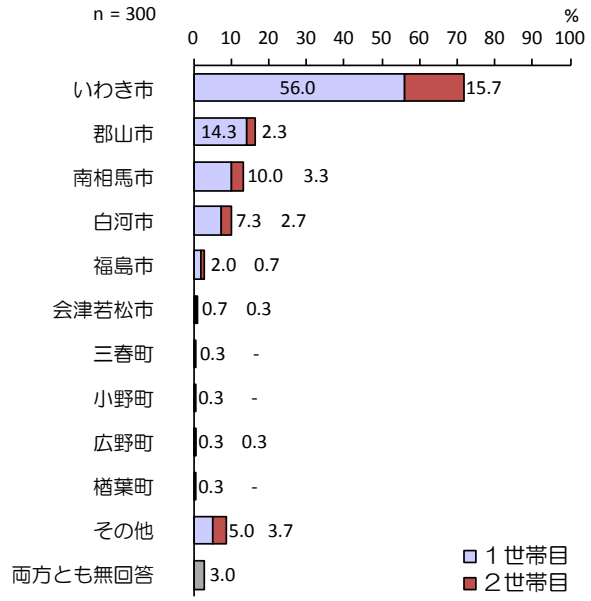

	１世帯目		２世帯目		＊総数
	構成比	回答数	構成比	回答数	
いわき市	56.0%	168	15.7%	47	215
郡山市	14.3%	43	2.3%	7	50
南相馬市	10.0%	30	3.3%	10	40
白河市	7.3%	22	2.7%	8	30
福島市	2.0%	6	0.7%	2	8
会津若松市	0.7%	2	0.3%	1	3
三春町	0.3%	1	-	-	1
小野町	0.3%	1	-	-	1
広野町	0.3%	1	0.3%	1	2
楢葉町	0.3%	1	-	-	1
その他	5.0%	15	3.7%	11	26
合計		290		87	377

＊「総数」は、１世帯目の「回答数」と２世帯目の「回答数」の合計値である。

※２世帯目とは、現在一緒に住んでいるが、入居時には世帯で別の住戸を希望する方

復興公営住宅に入居を希望する理由（問 12-1）

※○はいくつでも
※問 12 で「入居を希望する」と回答した方のみ

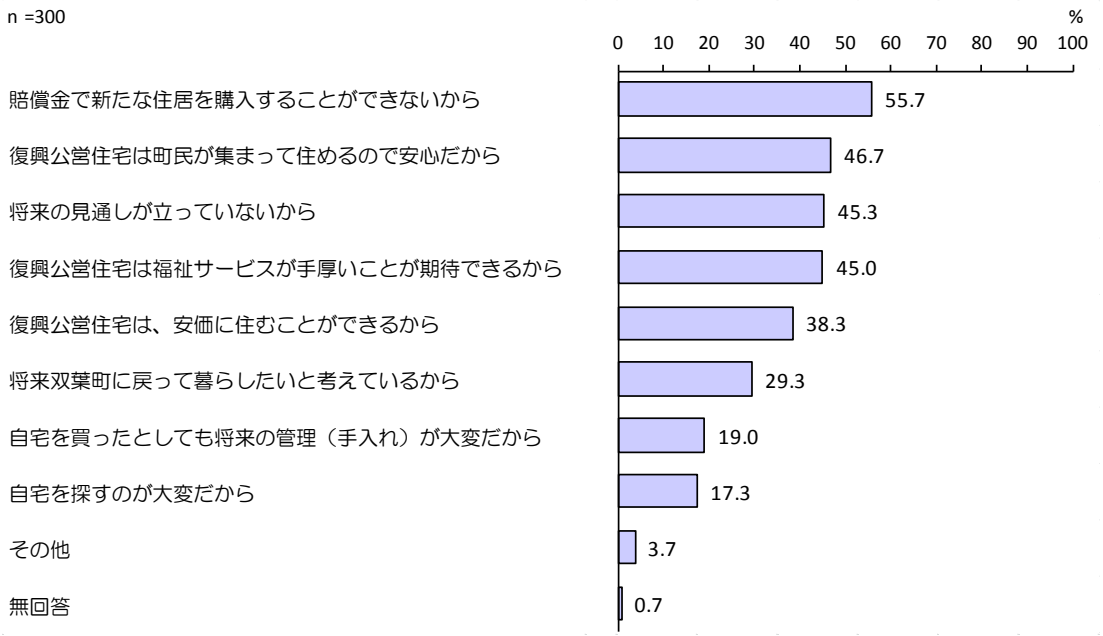

復興公営住宅への入居を判断できない理由（問 12-2）

※○はいくつでも
※問 12 で「現時点では判断できない」
と回答した方のみ

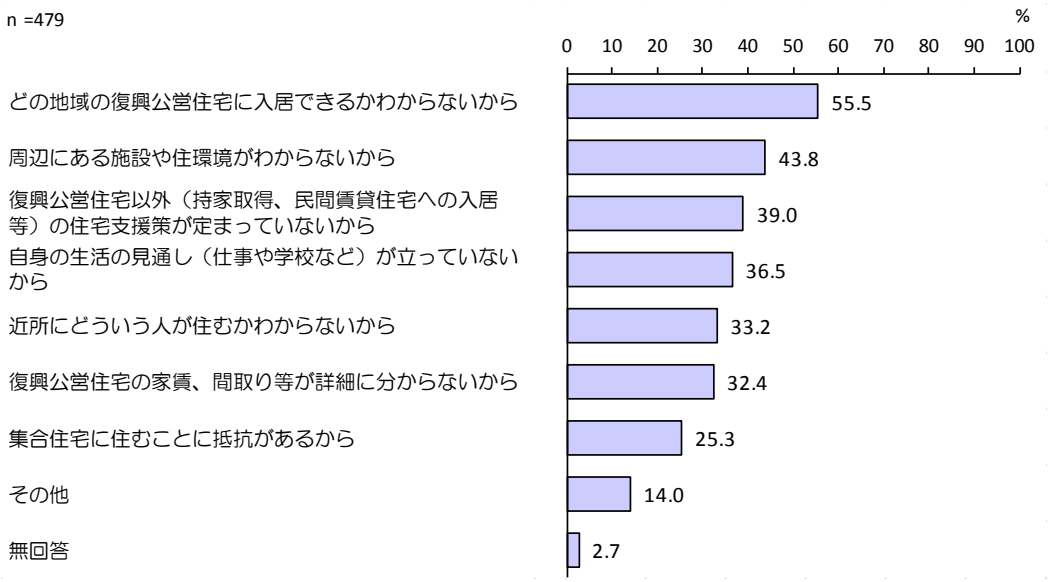

復興公営住宅に必要な施設、機能（問 12-6）

※○は３つまで
※問 12 で「入居を希望する」「現時点では判できない」と回答した方のみ

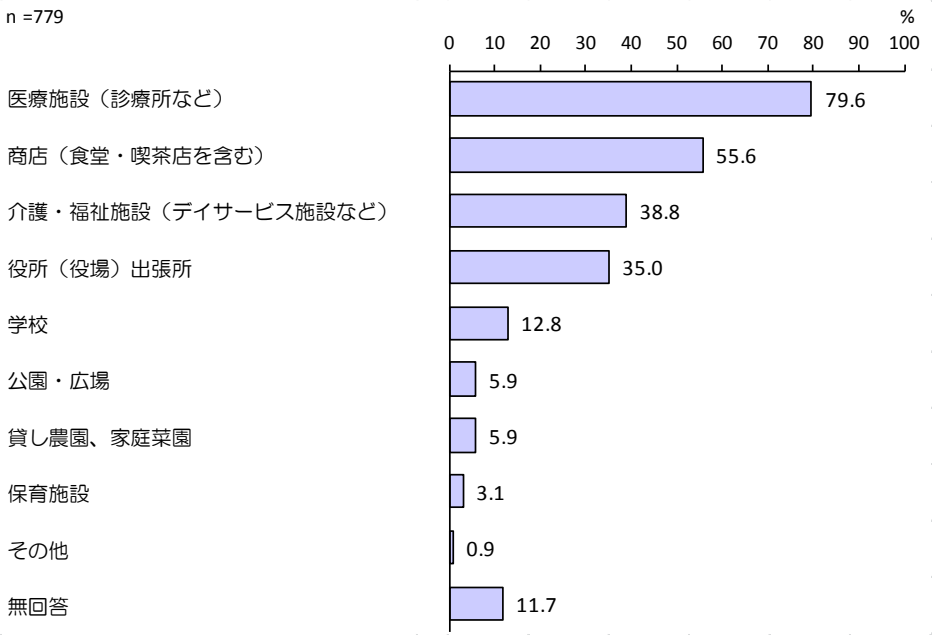

復興公営住宅で快適な生活を送るために必要なもの（問 12-7）

※○は３つまで
※問 12 で「入居を希望する」「現時点では判断できない」と回答した方のみ

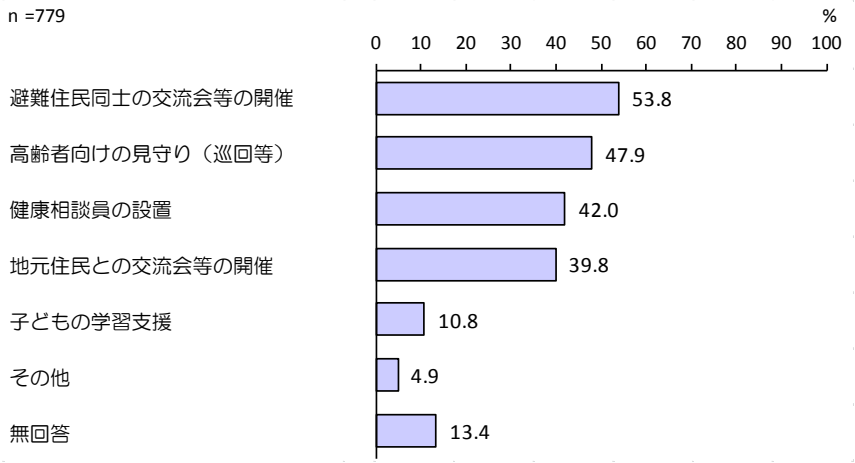

現時点で復興公営住宅への入居を希望していない方の今後の居住地の希望（問 12-8・問 12-10）

※問 12 で「現時点では判断できない」「入居を希望しない」と回答した方のみ

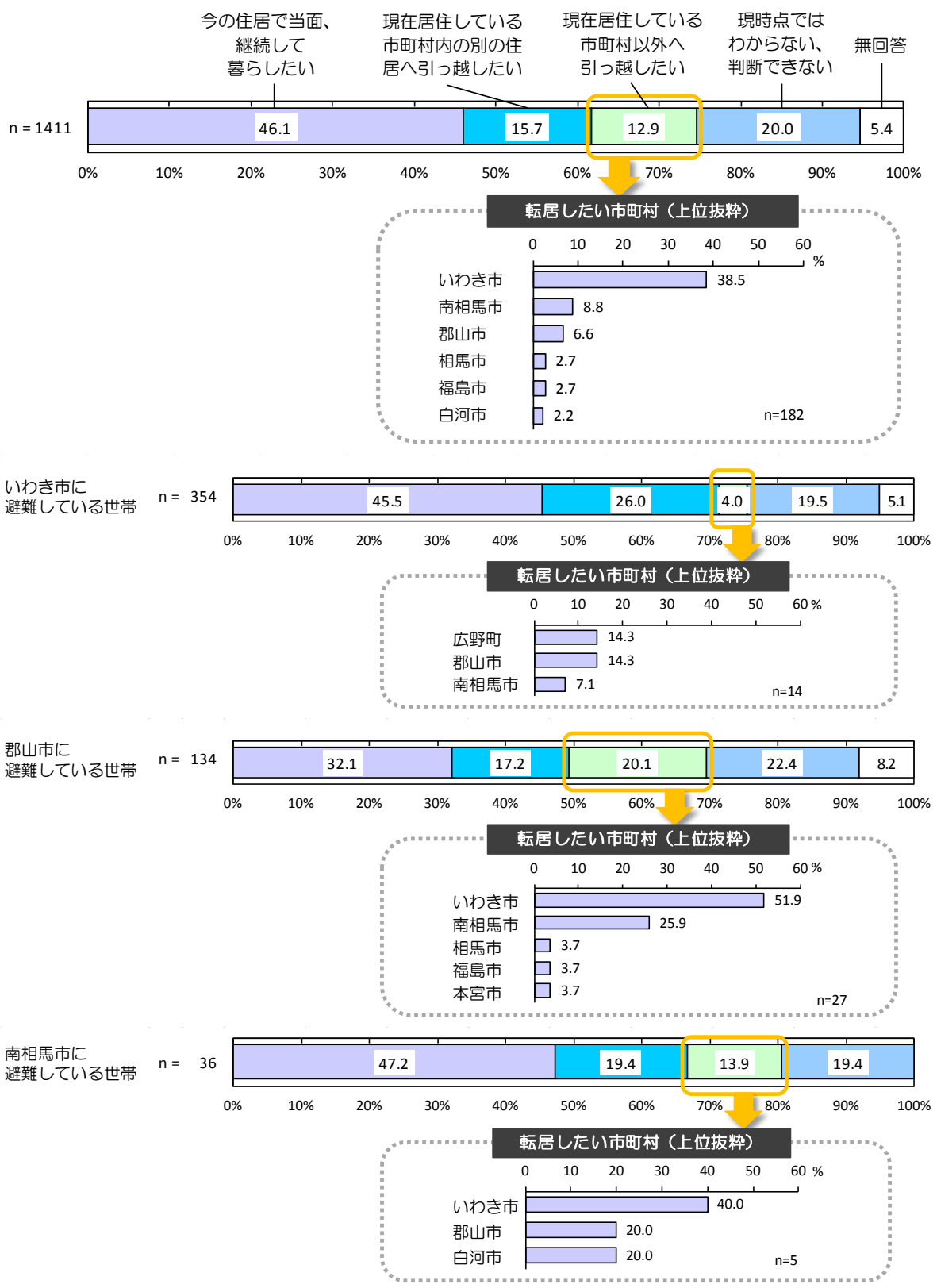

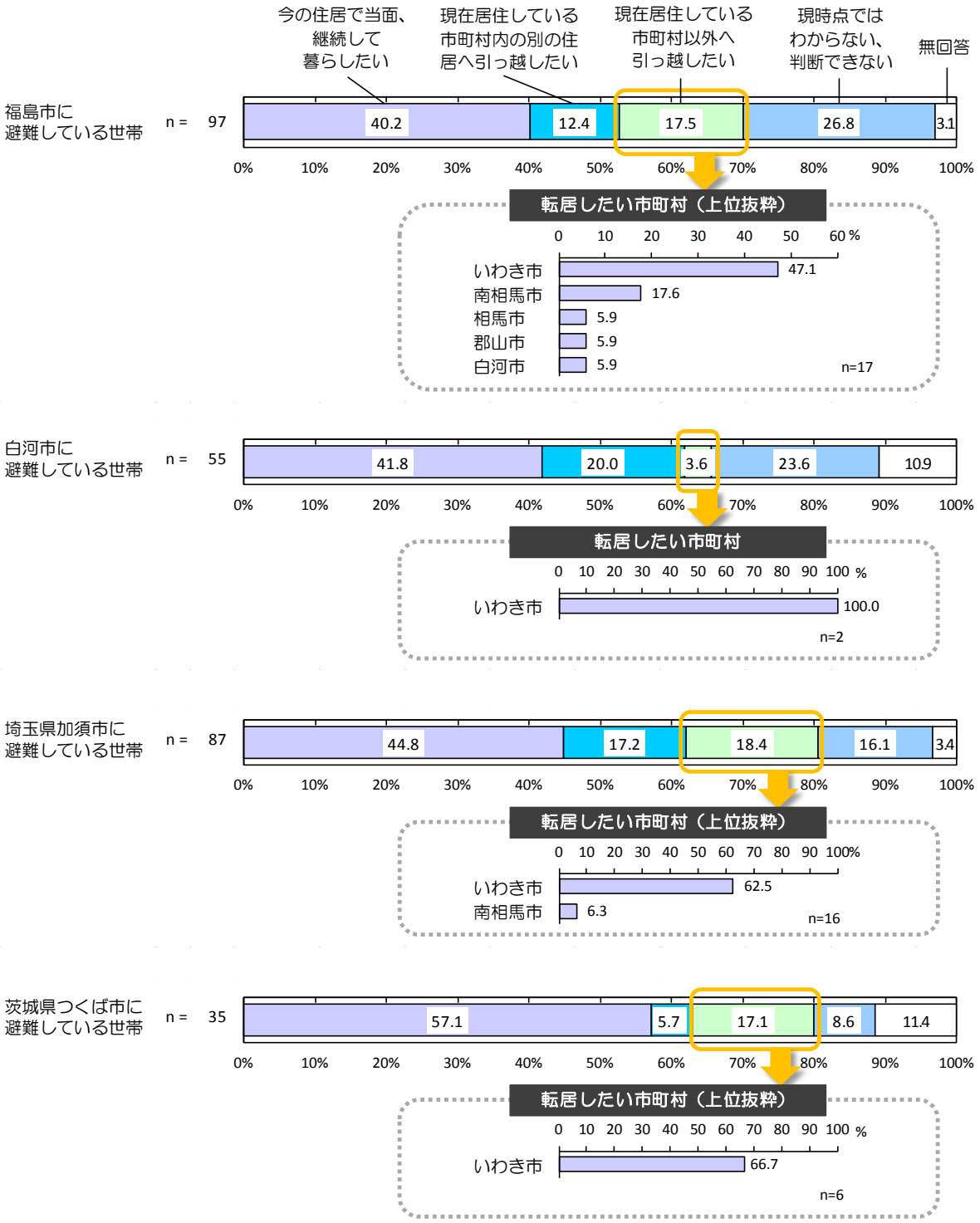
今の住居で当面、継続して暮らしたい
現在居住している市町村内の別の住居へ引っ越したい
現在居住している市町村以外へ引っ越したい
現時点ではわからない、判断できない
無回答
福島市に避難している世帯
n = 97
40.2
12.4
17.5
26.8
3.1
0% 10% 20% 30% 40% 50% 60% 70% 80% 90% 100%
転居したい市町村（上位抜粋）
0 10 20 30 40 50 60 %
いわき市 47.1
南相馬市 17.6
相馬市 5.9
郡山市 5.9
白河市 5.9
n=17
白河市に避難している世帯
n = 55
41.8
20.0
3.6
23.6
10.9
0% 10% 20% 30% 40% 50% 60% 70% 80% 90% 100%
転居したい市町村
0 10 20 30 40 50 60 70 80 90 100 %
いわき市 100.0
n=2
埼玉県加須市に避難している世帯
n = 87
44.8
17.2
18.4
16.1
3.4
0% 10% 20% 30% 40% 50% 60% 70% 80% 90% 100%
転居したい市町村（上位抜粋）
0 10 20 30 40 50 60 70 80 90 100%
いわき市 62.5
南相馬市 6.3
n=16
茨城県つくば市に避難している世帯
n = 35
57.1
5.7
17.1
8.6
11.4
0% 10% 20% 30% 40% 50% 60% 70% 80% 90% 100%
転居したい市町村（上位抜粋）
0 10 20 30 40 50 60 70 80 90 100 %
いわき市 66.7
n=6

今の住居で継続して暮らしたい理由（問 12-9）

※○はいくつでも
※問 12-8 で「今の住居で当面、継続して暮らしたい」と回答した方のみ

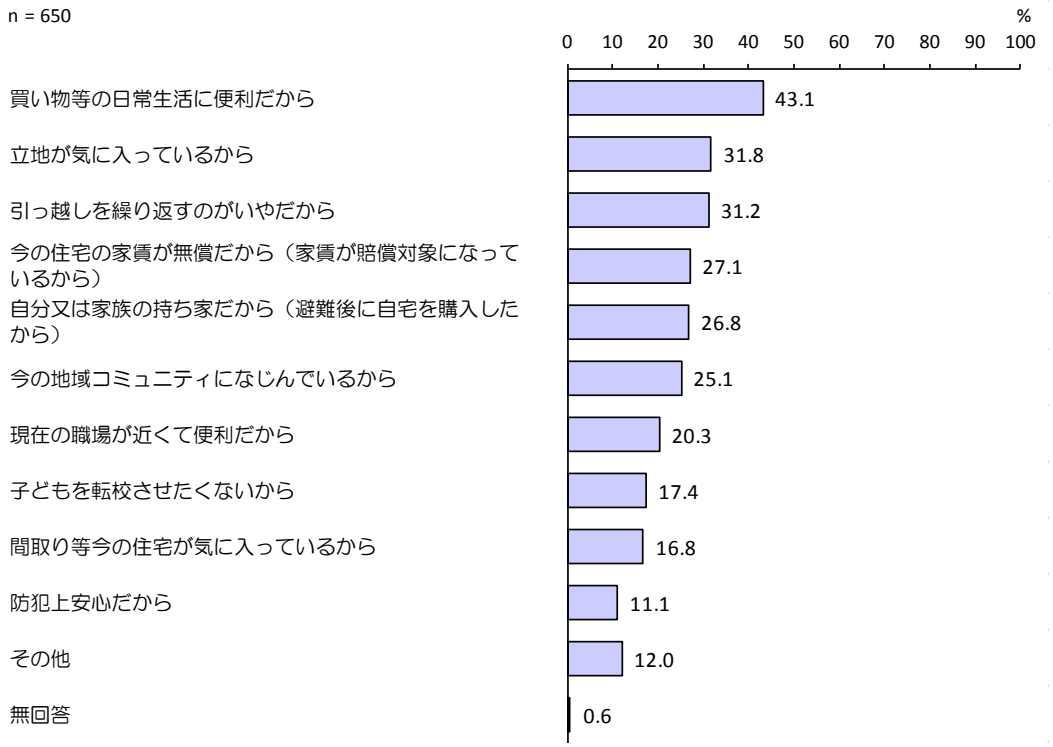

復興公営住宅への入居を希望しない方が希望する住居形態（問 12-11）

※問 12-8 で「現在居住している市町村内の別の住居へ引っ越したい」「現在居住している市町村以外へ引っ越したい」と回答した方のみ

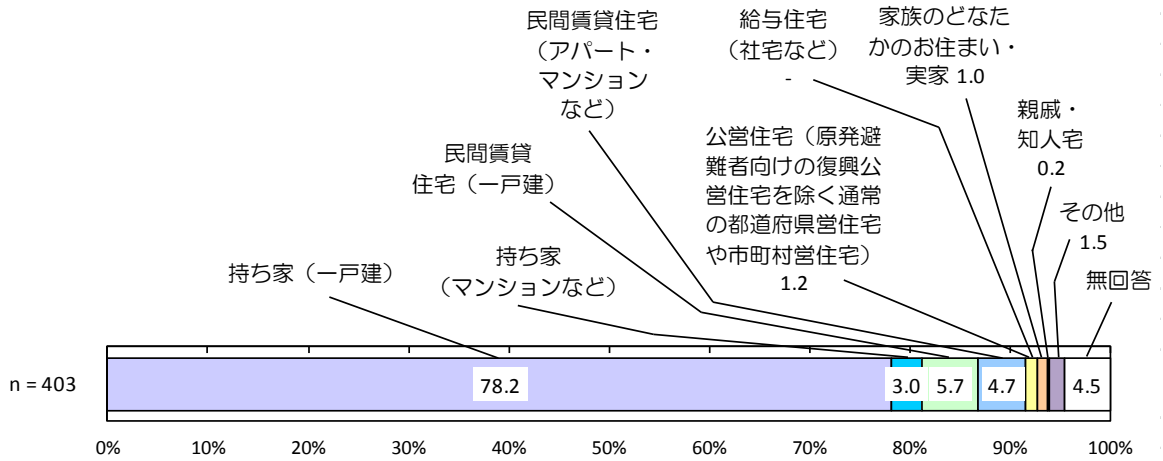

持ち家を購入または建築するにあたって困っていること（問 12-12）

※○はいくつでも
※問 12-11 で「持ち家（一戸建）」「持ち家（マンションなど）」と回答した方のみ

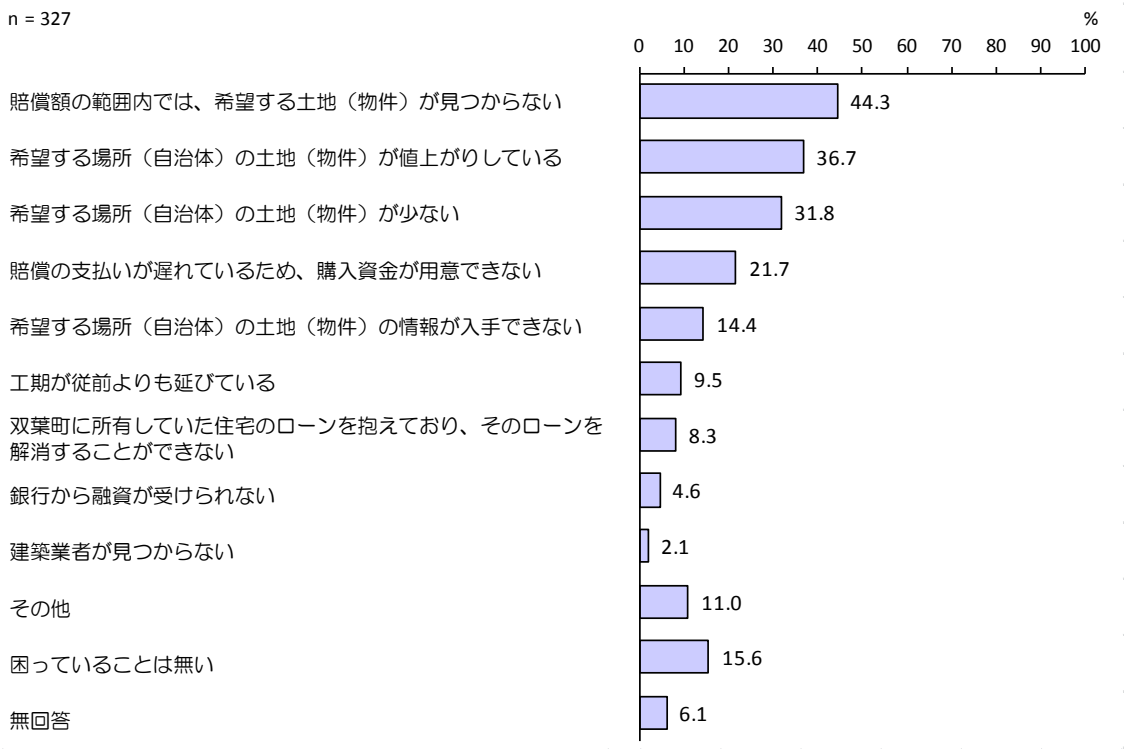

賃貸住宅を希望している方が復興公営住宅を希望しなかった理由（問 12-13）

※○はいくつでも
※問 12-11 で「民間賃貸住宅（一戸建）」「民間賃貸住宅（アパート・マンションなど）」「公営住宅（原発避難者向けの復興公営住宅を除く通常の都道府県営住宅や市町村営住宅）」と回答した方のみ

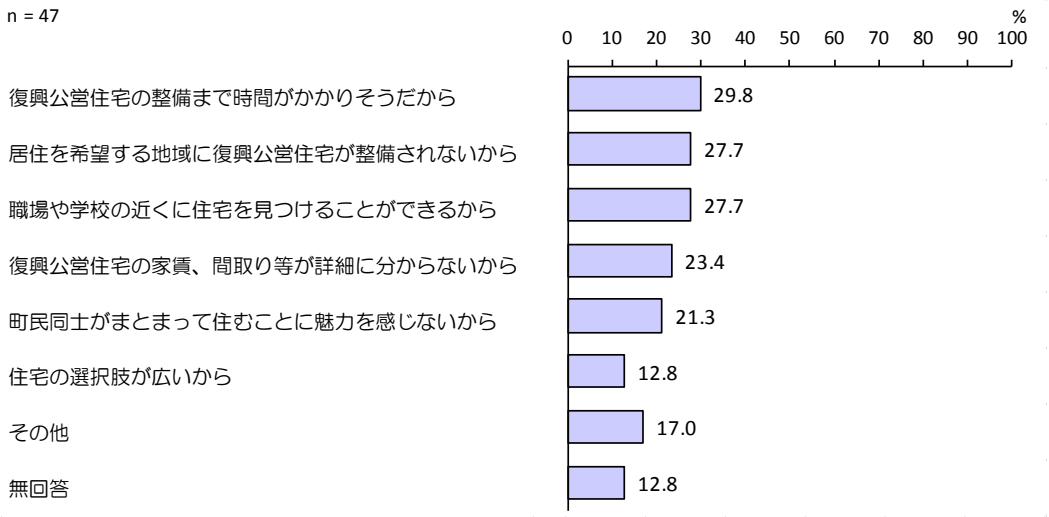

将来の意向

帰還の意向（問 13）

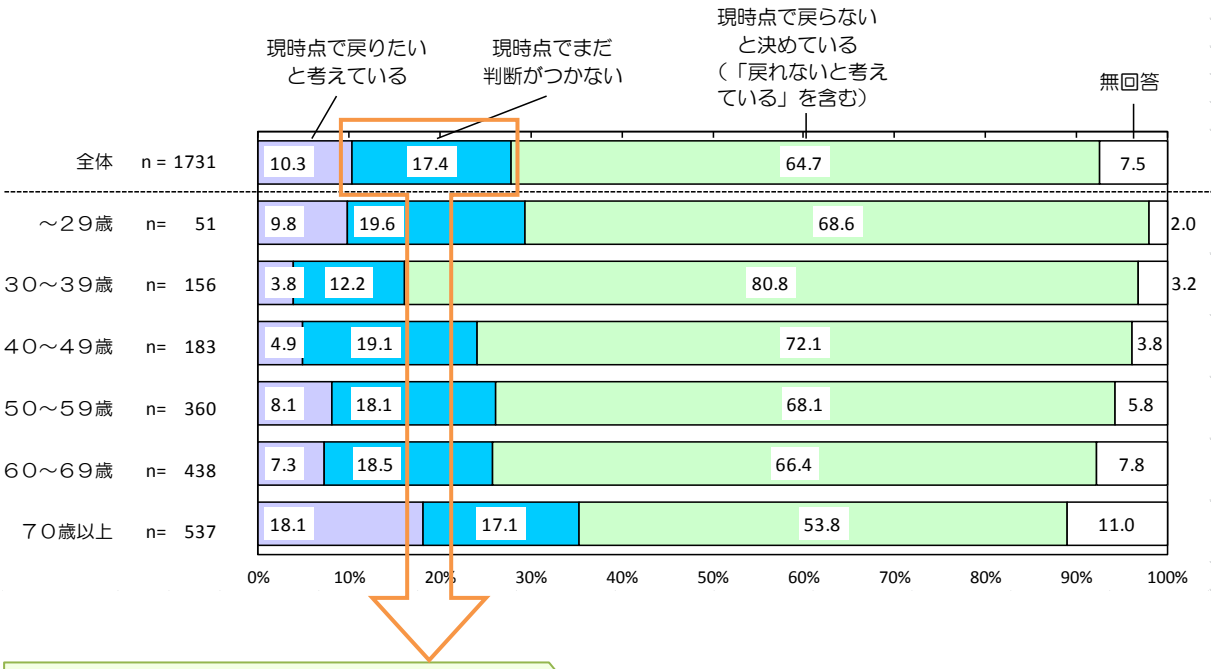

判断する上で必要な情報（問 13-1）

※○はいくつでも
※問 13 で「現時点でまだ判断がつかない」と回答した方のみ

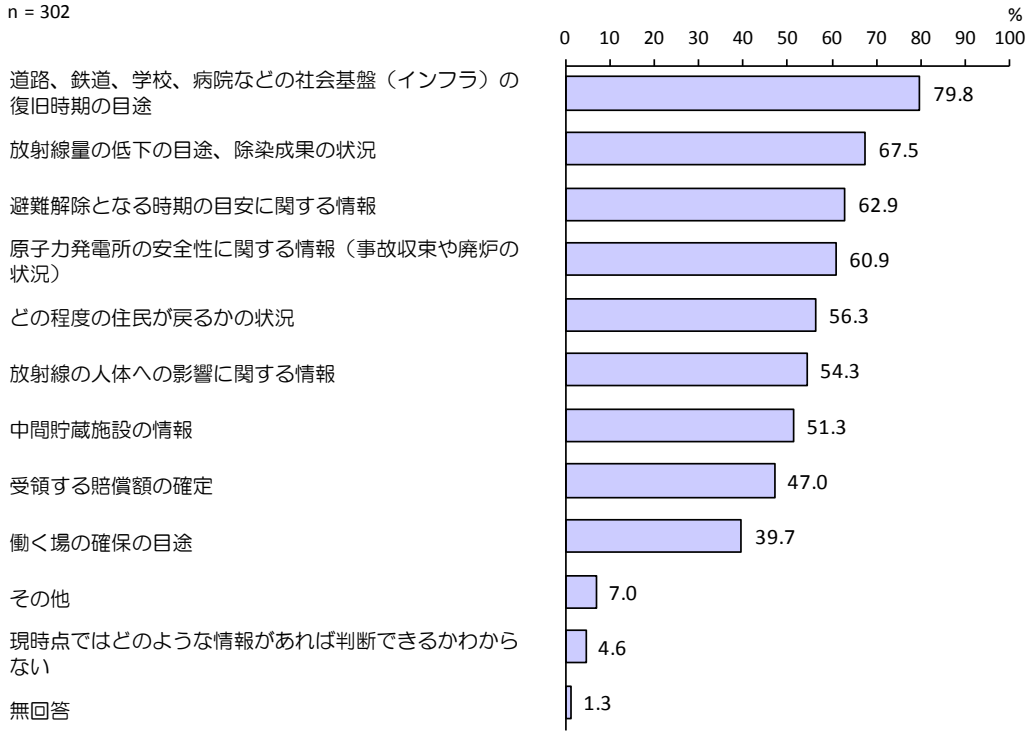

帰還まで待てる年数（問 13-3）

※問 13 で「現時点で戻りたいと考えている」「現時点でまだ判断がつかない」と回答した方のみ

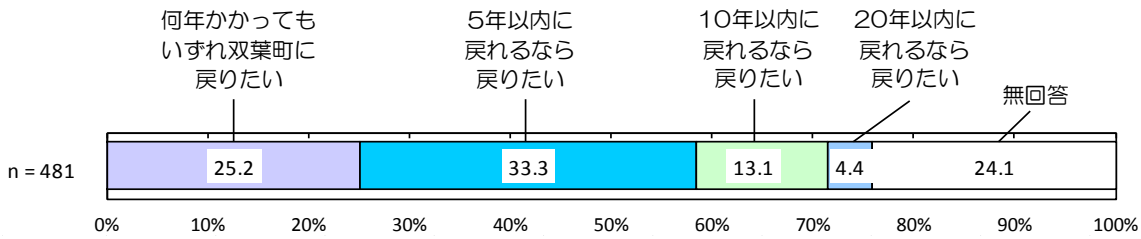

帰還した場合に希望する住居（問 13-4）

※問 13 で「現時点で戻りたいと考えている」と回答した方のみ

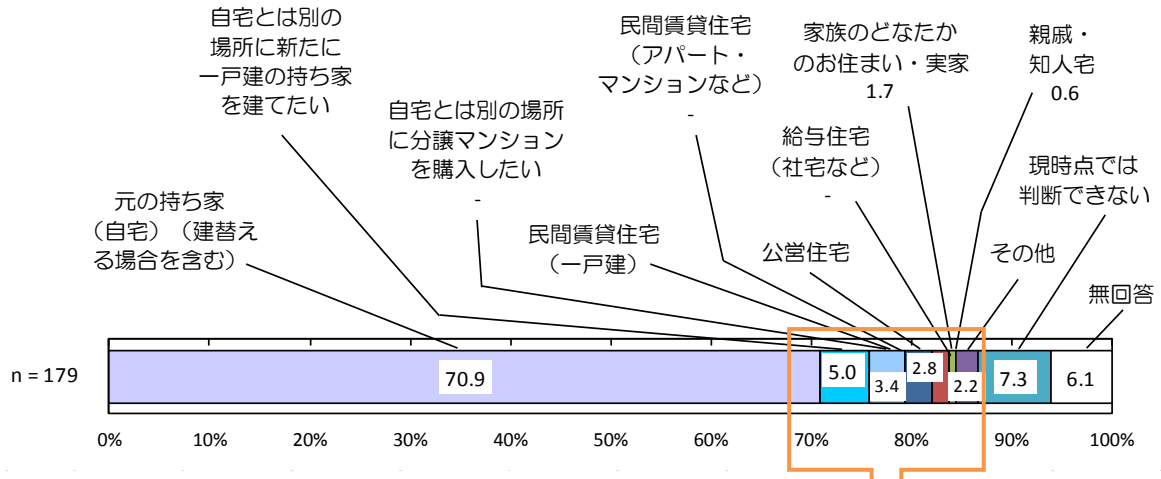

元の持ち家以外を希望する理由（問 13-5）

※○はいくつでも
※問 13-4 で「元の持ち家（自宅）（建替える場合を含む）」以外のお住まいを回答した方のみ

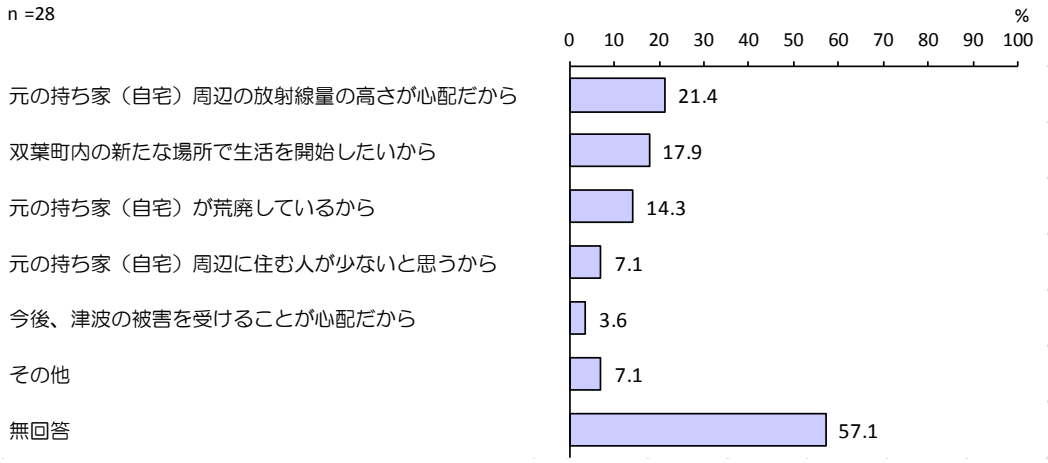

戻らないと決めている理由（問 13-6）

※○はいくつでも
※問 13 で「現時点で戻らないと決めている」と回答した方のみ

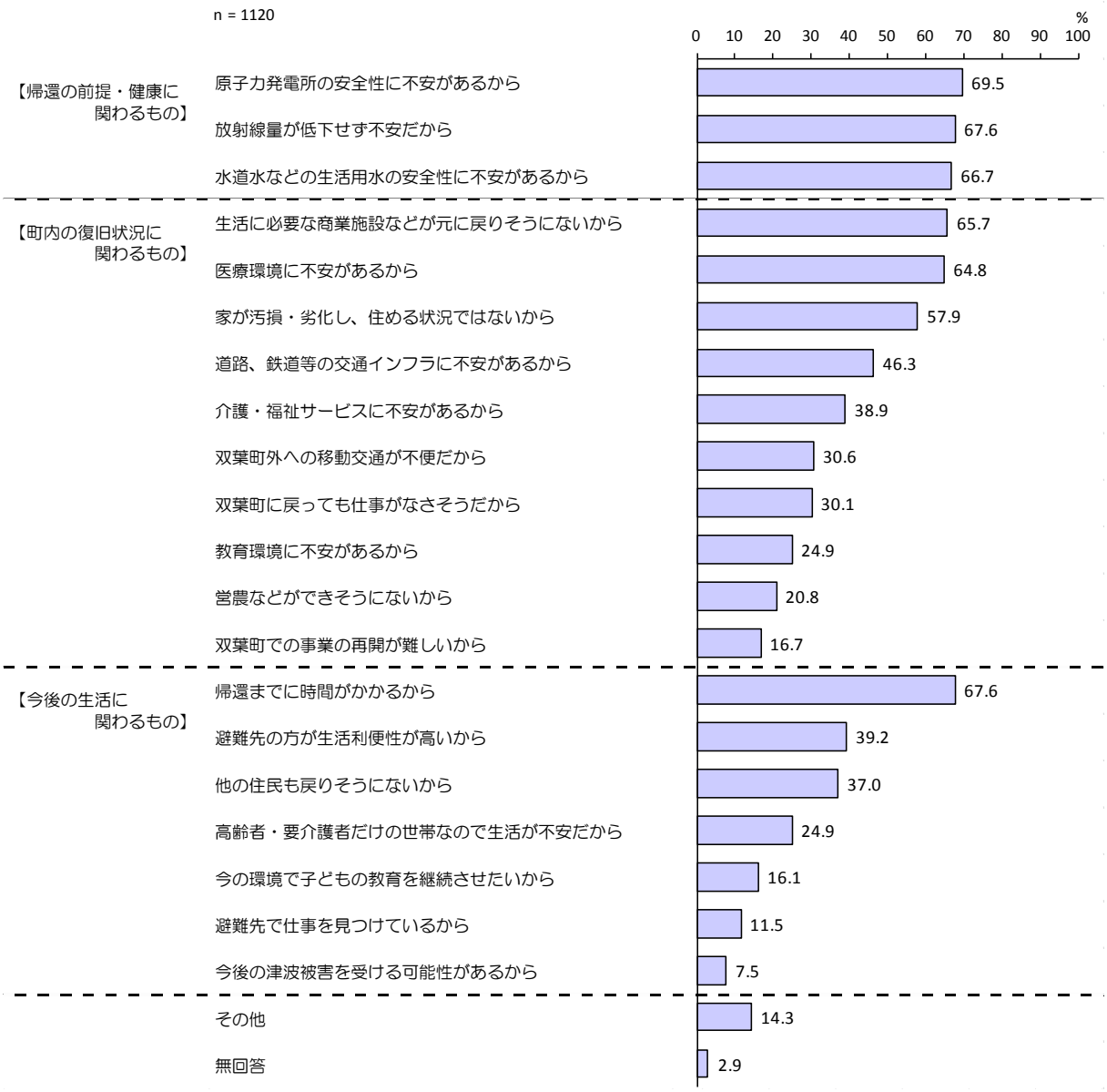

双葉町に戻らない場合に今後居住を希望する自治体（問 13-7(1)・(2)）

※問 13 で「現時点で戻らないと決めている」と回答した方のみ

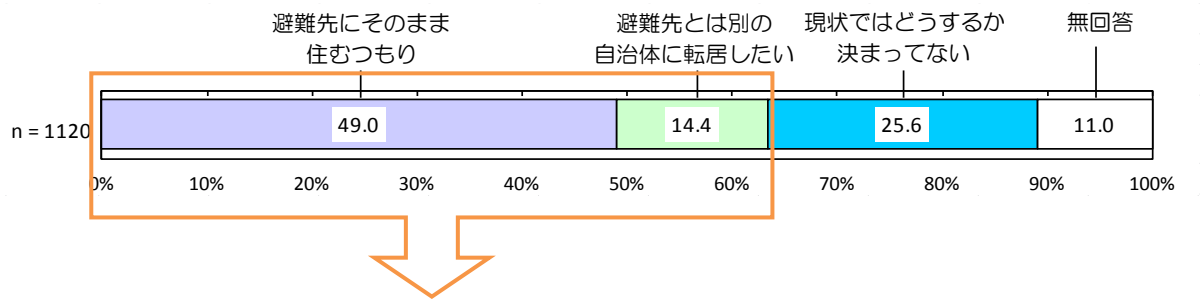

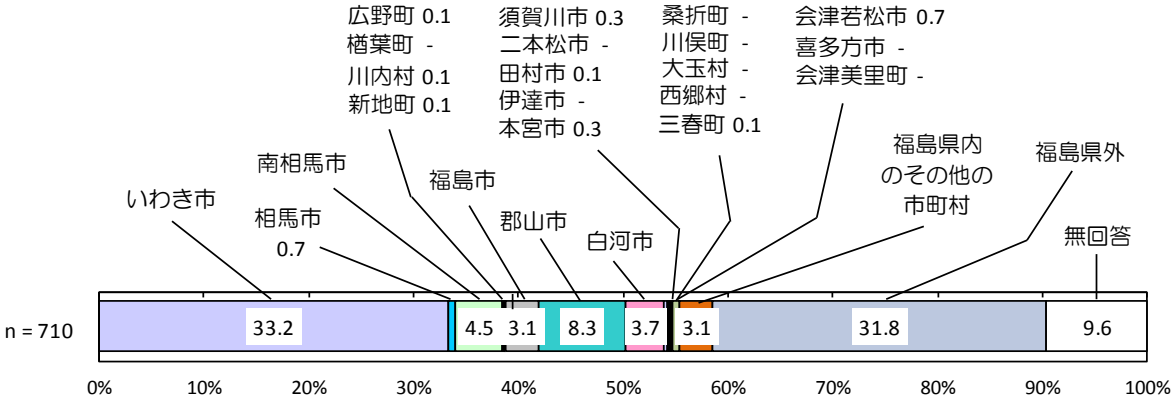

双葉町に戻らない場合の不動産の所有意向（問 13-10）

※問 13 で「現時点で戻らないと決めている」と回答した方のみ

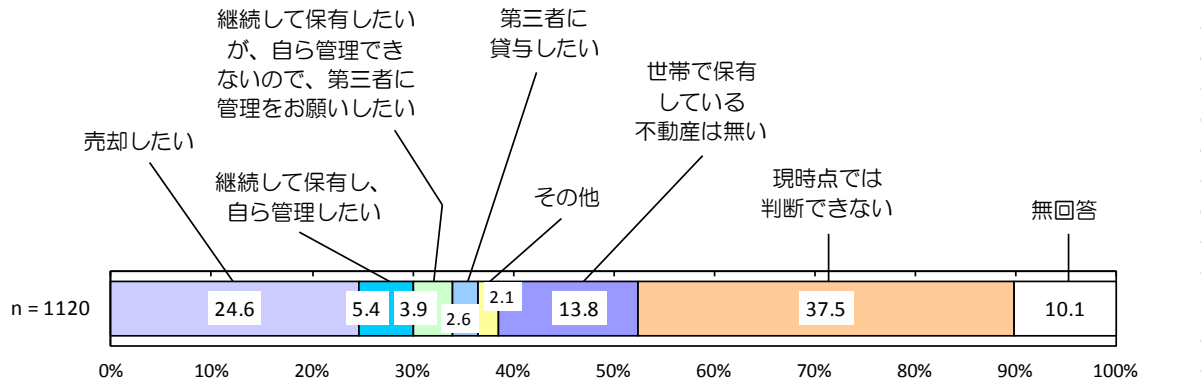

町の施策について

特別養護老人ホームが再開した場合の利用意向（問 14-5）

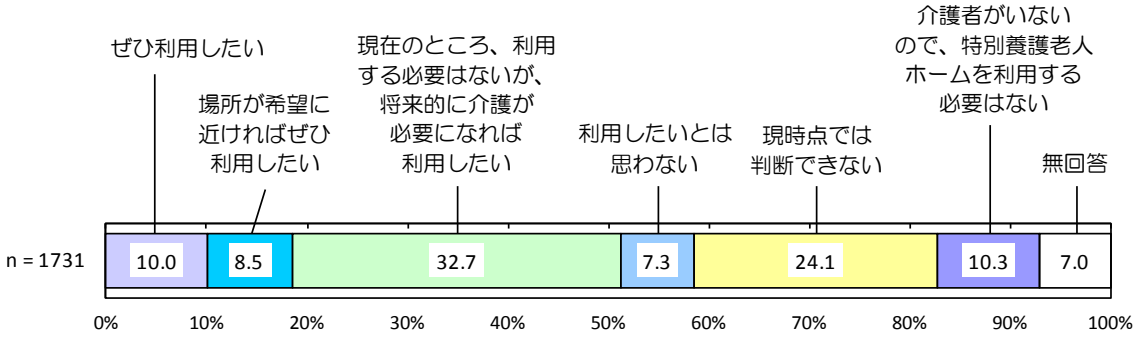

町からの情報の入手方法（問 15）

※○は３つまで

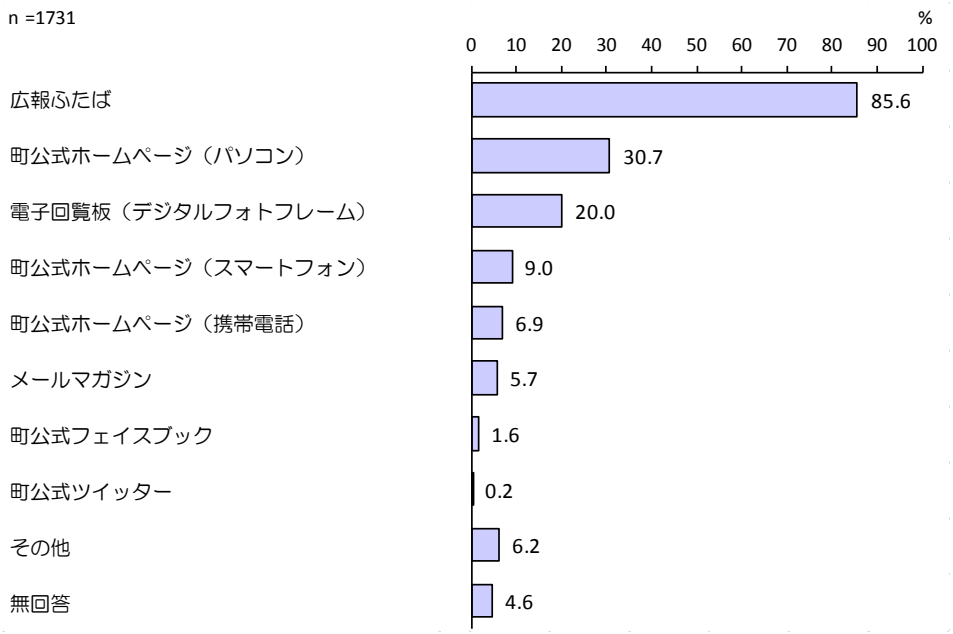

関心のある情報（問 16）

※○は３つまで

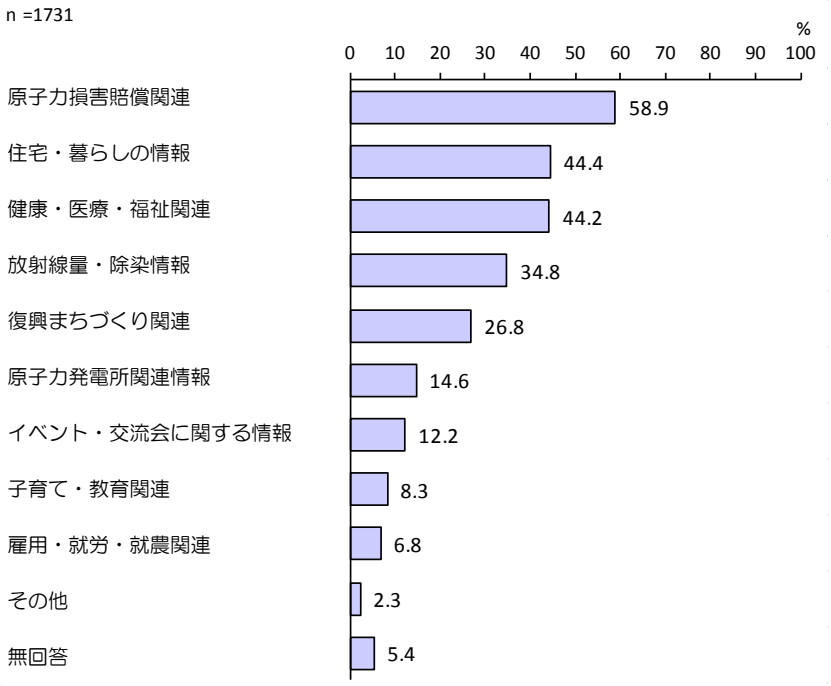
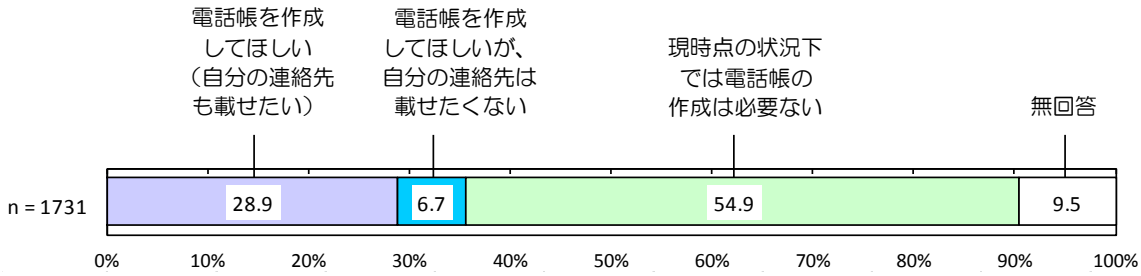
町民同士が連絡を取り合うことができるような電話帳の希望（問 17）